«ЭКОЛЯТА – ДОШКОЛЯТА» для детей раннего возраста



Автор презентации: воспитатель группы №2 Юматова Елена Николаевна Цель: адаптировать педагогическую практику по экологическому воспитанию «Эколята – дошколята» для детей раннего возраста.

Задачи:


- 1. Разработать тематический план.
- 2. Разработать методический материал для реализации практики (сценарные планы, подбор художественной литературы, создание картотек).
- 3. Поиск форм взаимодействия с родителями по реализации практики.

Виды деятельности:

- наблюдение;
- экспериментирование;
- рассматривание картин, иллюстраций;
- чтение художественной литературы;
- дидактические игры;
- продуктивная деятельность;
- труд в природе;
- совместное творчество родителей и детей;
- участие с родителями в экологических акциях.

Тематическое планирование


Берлога для медведя (аппликация)
















Рябинка для птиц (лепка)

Сценарный план НОД «Рябинка для птиц (лепка)» (Патрушева А.А., Гаджинбрагимова А.Ш. гр. №3)

Пель: знакомство с зимующиминтицами

Задачи: 1. Познакомить детей с зимующими птицами;

- 2. формировать умения детейвнимательно слушать и наблюдать;
- 3. Познакомить детей с основными признаками внешнего вида птиц.
- 4. воспитывать заботливое отношениех птинам зимой. 5. развитие споваря: зима, синица, снегирь, воробей, рябина.
- закреплять у детей умение отщипывать небольшие кусочки пластилина, раскатывать пластилиммежду ладонямикруговыми движениями

Материал: аудиозапись с голосами птиц иллюстрация птички на веточке рябины, силуэты птичек (снегири, воробыи, синицы), пластилинкрасного цвета, дощечки для лепки, лист формата АЗ с изображением веточки рябины,

вылепленной из пластилина.

Звучит аудиозапись голосов птиц.

Воспитатель: ребята, вы слышите? Чьи это голоса? Кто это поет? (ответы

Воспитатель подводит детей к картине. Воспитатель: Ребята, вот же кто так весело пел! Кого вы видите на картине?

Правильно, птичек! А вот чтобы узнать, что это за птички давайте отгадаем

Зимой на вержах яблаки Скорей их собери!

И вдруг вспорхнули яблоки

Ведь это .. (Снегири)

А это снегирь. У него красная грудка. Какая красивая птичка! Как зовут

эту птичку? (Ответы детей.) Правильно, это снегирь. Какая грудка у снегиря? (Ответы детей.) Конечно, грудка у снегиря красная.

Найдешь её в своём дворе Она на радость детворя

Ты обижать вё не смей!

(Bonofiei)

тетела к нам. Это синичка. У демей.) Это синичка. Какая , грудка у синички желтая. ъі). Правильно, зима! А кто еше птички любят кушать

нике расположены силуэты

гкушагь хотят. А что любят какого они цвета? Какой они

а ладошку и раскатываем елочку положили. паем уточиношие вопросы.

одки. После того, как ягодки

веточку. Воспитатель: ребята, кто к нам сегодня прилетат? Какие птички? Что мы






















Кто, где живёт? (инсценировка)

Сценарный план НОД «Кто, где живёт? (инсценировка)»

(Фёдоровой Г. И. гр. №2)

Задачи: выявить и систематизировать знания детей о диких животных; расширять словарный запас; уточнить представления детей о том, кто, где живет; активизировать словарь (нора, дупло, берлога); способствовать развитию воображения; формировать способность к динамической речи.

Содержание организованной образовательной деятельности детей

- Ребята, ходите узнать, в каких домах живут лесные жители
- Посмотрите, это барсучонок Тёпа. Он ещё маленький и ему интересно, в каком доме кто живёт.
- Идёт Тёпа по лесу, а навстречу ему заяц. Спрашивает:
- Тёпа, ты куда топаешь? - Хочу узнать, кто в каком домеживёт. Вот я живу в норке, а ты, зайка, в каком доме живёшь?
- У нас, у зайцев нет дома, мы и летом и зимой всё скачем. Беги вон к той сосне, там белка живёт со своей семьёй.
- Пошёл Тёпа к большой сосне и постучал по стволу.

- Кто там? стросить бельта.
 Это д. Тела. Можно в твой дом посмотрко? Как он называется?
 Это д., Тела. Можно в твой дом посмотрко? Как он называется?
 Это дупло. Мыс бельчатами в нём ночью спим, а днём по деревым скачем, да орешим грымім. Полезай скла! Посмотрел Тёпа, что дуппо высоко на дереве, а у него лапки короткие, не
- добраться. Пошёл Тёпа дальше по тропинке. Навстречу ему медведь.
- Куда, Тёпа, идёшь?
 К тебе, Миша. Хочу твой дом посмотреть.
- Хорошо, пойдём. Вот берлога, я в ней зимой сплю.
- Посмотрел Тёпа берлогу. Она большая, просторная, Тёпе в ней холодно. не уютно. Пошёл он к лисе, которая в норе живёт вместе с лисятами. У них нора меньше, чем берлога у медведя. Посмотрел Тёпа нору лисы и решил, что его норка пучше всех домов. Она маленькая, уютная, тёплая. Забрался Тёпа в свою норку и уснул на всю зиму.
- Вопросы детям: Каких зверей встретил Тёпа в лесу?
- Есть у зайки пом?
- Как называется дом белки? Кто спит в берлоге?
- Где живет лиса?












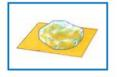
Что принёс нам снеговик? (экспериментирование со льдом)



Карточки распечатать и вырезать


















3 Pactronutt Turkoveno vycholov p no te



 Готовые педаные кубики положить в ёмкость. Капать при помощи пипетки кислый раствор на кубикильда. Они станут пипеть и таять





Всё дело в химической реакции. Когда сода смешивается с уксусом, начинает выделяться углекислый газ. Он-то и выходит в виде пузырьков.



















Писатели детям о природе





Рысь и рысенок

Холи неслышно ступай мягко — у тебя лапы с подушечками. Ты зверь лесной — должен таиться, в засадах лежать, добычу добывать.

Желтые глаза — ночью вилят. Черные уши — далеко слышат. Длинные ноги — осторожно ступают.







Автор: Иван Соколов-Микитов

- Испуталась медведей быстрая куница.
- Эстановилась, слушает осторожная медведица: всё ли спокойно в лесу? Жмутся к матери маленьно медвежата. Стращию им в огромном лесу. Только недажно выбрались из тёплой берлоги.
- педавио вворались в теплия окранить. Прислушваются медвената, как шумит ветер в высоких лесных вершинах, как пересамстваются и покот невышные птишь, а на сухой сосновой макушке дател выступивает барабанную дробь.
- выстумивает окрасимную дрозь.
 Подлей шимою, в берлоге, родились у медведицы эти мохнатые медвежата.
 Тепло ни было в закрытой берлоге; спадко почможивая, сосали они материнское молоко. Забравшись под брюко медведицы, крепко спали.
- Вывела медведица своих медвежат в лес. Будут онитеперь привывать к родисму есу, играть и кувыркаться по мятким кочкам, взбираться на деревья. Трудно увидеть медведей.
- Далеко слышити чуетмедведица. Не увидишь и не услышиць, как уйдут, тихо



Как белочка зимует

Автор: Г. Скребицкий и В. Чаплина.

Белке шьюй ни мороз, ни ветер не страшны. Как закрутит метель, непогода –

бенка свирай своису такиру специи.

Таки су бенка, мау утшем, утуровене да наток, до сумана. Да как саледно-то
паста сумана, да как саледно-то
паста стили от паста стили запасена - в дупле старого дерева. Там у нее и желуди, и орехи есть - на всю иму









Про зайца

Автор: Н. Плавильщиков

На зиму лесной заяц беляк белеет. Зимняя белая шуба гуше и теплее. чем бурах, летиях Такому зайну корошо и прятаться от врагов. Поди, разгляди на белом снегу белого зайна!

110ли, разглиди на оелом свету оелого завиз: Белеет беляк не сразу, а постепенно. Сначала он весь немного посветлеет. Потом побелеют задвие ноги. Издали поглядищь - на зайце, словно белые трусики надеты. Охотники про таких зайцев так и говорят.

заяц в штамах.

Недолго носит заяц бетые штамы: всего неделю-полторы. Побелеет









Ласточка

Автор: К.Д. Ушинский

Ласточка-касаточка покою не инала, день-деньской летала, соломку

таскала, глинкой лепила, гибадышко вила. Скила себе гибадышко: инчки носила. Нанесла инчек: с инчек не сходит,

Высидела детушек: детии пищат, кушать котят. Ласточка-касаточка день-деньской летает, покою не знает: ловит мошек, Придёт порамеминучах, детки оператся, все врозь разлетатся, за синие

моря, за тёмные песа, за высокие горы.









Чем дятел зимой кормится

Автор: Г. Скребанкий и В. Чалания

Жимот у нас в лосу птина. Само чертол с больны постринавана, с на межлан у нее перасных прине, краснам. Навляется эта птина - датес.

Летом дитей напой день по очету ветьят, клу себе развытажает. Същет на первоз, да не на ветах, как другия питедь, а правоз на стало и бежит жерк по насе, столино поевског. Божат, с воз кителем по правоу поступалент. тум сух, уун-тух. Достажет из-под коры пичинку или заучая и съест.

Априлия повы, колодою стало. Далекоподитались кое насекзовае. Чем же дуже пишой корались? Потладит на свету под деревом много-свето состоями пишта всектось. А что то сы перемо? Это дуб, але соста. Отсуда на под лим состояме пишта постать?

Варут педпесен к дубу дател, в внесе швиму вержит. Вершул се в разлиствому держа и макал ктолом полбить Располбит, сезами вабрал и за другур положен. Пришее прустую, в распытилу вседати, в сторую штипу вытолькую. Вот отчесте насим куче швико под держени макантех. Это дител





Сказки о природе для малышей

Медведь и солице

Н Сладков

Просочилась в берлогу Вода — Медведю штаны промочила. — Чтоб ты, слякоть, пересохла совсем! — зарудадся Медведь.

Вот я тебя сейчас!

Испугалась Вода, зажурчала тихим голосом:

— Не я, Медведушка, виновата. Снег во всём виноват. Начал таять, воду пустил. А моё дело водиное — теку под уклов. — Ак, так это Снег виноват? Вот я его сейчас! — взревел Медведь.

Побелел Снег, испугался. Заскрипел g перепуту:

 Не я, Медведь, виноват. Солние виновато. Так припекло, так прижтло — растаешь тут!

 Ах, так это Солице мне штаны промочило? — рявкиуд Медведь. — Вот я его сейчас!

А что «сейчас»?

Солице ни зубами не скватить, ни лапой не достать. Силет себе. Снет гопит, воду в берлогу говит. Медвело штавы мочит. Делать нечего — убрался Медвель из берлоги. Поворчал, поворчал, да и покосолатит. Штавы сущить. Весну встречать.







Заяц и полёвка

Н. Сладков

Зайчик

 Мороз и въюга, снег и холод. Травку зелёную понюхать захочещь, листиков сочных погрызть — терпи до весны. А где ещё та весна — за горами да за морями...

Мышка:

— Не за морями, Заяц, весна, не за горами, а у тебя под ногами! Прокопай снег до земли — там и брусничка зелёная, и земляничка, и одуванчик. И нанюхаешься и наешься.



Некоторые растения сохраноют на зиму листы. Например, бругника зилует под снегом с эвленьми листочками. Клюква тоже зимует даже еместе с ягодами. И весной можно собирать перезимовавшие ягоды клюквы. Говорят, что они очень сладиие.

Послушай, как разговаривали друг с другом зимой под снягом Брусник и Клюква.

БРУСНИКА И КЛЮКВА

э. ШИМ

- А у меня-то, у Брусники, что есть! Под снегом я и дисточки зелёные до весны сберегла, и даже хи-хи! ягодки...
- Подумаешь, ягодки! Сморщенные, кислые.
- Да ведь весной и такие редкость!
- Ничего не редкость. Вот у меня, у Клюквы, полно ягод под снегом сохранилось. И не твоим чета: крудим, сладки, нежны.... Ещё лучше, чем осенью!









Дерево

Г. Цыферов

Дружил Медвежонок с деревом. Однажды Дерево сказало ему: — Скоро осень.

— А как ты догадался, — удивился Медвежонок, — ведь у тебя и глаз нет?»

Остановите чтение рассказа и спросите мальица, откуда дорего узнало, что наступила осень и скоро будет зима? Как оно это могло почувствовать, если у него нет глаз? А потом прочитайте ответ Дерега

«Зато я всё чувствую, — ответило Дерево. — Раньше я держало в зелёных ладошках горячие солнечные лучи, теперь я чувствую: они стали холольвыми».

Спросите у мальшив, что за зеленые ладошки есть у деревьев? Как же они чувствуют, что скоро будет зима и пора к ней готовиться? (день становится короче, воздух холоднее)



Лиса и Заяц

Н. Сладков

—Почему это, Заинька, у тебя такие длинные ушки? Почему это, серевьями, у тебя такие быстрые ноги?
— А всё потому, Лисонька, что уж очень у тебя тихие шаги да уж


 — А все потому, лисонька, что уж о очень острые зубы.




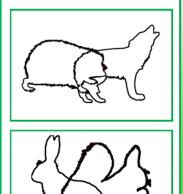


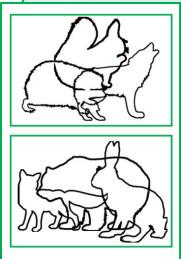
Лото «Дикие животные»




















Приметы времён года



Пальчиковые игры, стихи, загадки



Аасточка, ласточка, Милая касаточка.

Ты где была? Ты с чем пришла? - За морем бывала, Веспу добывала.

Несу, несу Весну-красну.

(на каждую строчку большой палец «здоровается» дважды с одним пальчиком, начиная с указател сначала на правой, потом на левой руке)

«Вышел дождик погулять»

Раз, два, три, четыре, пят

(удары по столу пальчиками обеих рук. Левая начинает с мизинца, правая – с большого пальца) Вышел дождик погулять.

(беспорядочные удары по столу пальчиками обеих рук) Шёл неспешно, по привычке, А куда ему спешить?

(«шагают» средним и указательным пальчиками обеих рук по столи

Вдруг читает на табличке: «По газону не ходить!»

(ритмично ударяют то ладонями, то кулачками по столу) Дождь вздохнул тихонько:

На лугу полно чудес!

/часто и ритмично бьют в ладоши - Ox!

(один хлопок)

И приёл. Газон засох.

(ритмичные хлопки по столи



«Осень»

ер по лесу летал,

ер листики считал:

вные волнообразные движения ладонями) дибовый.

кленовый рябиновый резной,

с берёзки - золотой,

бают по одноми пальчики беих руках)

последний лист с осинки

ер бросил на тропинку.

йно укладывают ладони на стол)

«За ягодами»

У лисы в лесу глухом

Есть нора - надёжный дом.

Под кустами ёж колючий

Спит в беплоге косолапый.

Ло весны сосёт там лапи.

rnonen nadonasun

Нагребает листья в кучу.

Белочке в дипле на ели

Из ветвей, корней, коры

загибают по одному пальчику)

Хатки делают бобоы.

Есть у каждого свой дам,

Всем тепло, уютно в нём.

Не страшны зимой метели

В лес идём мы погилять.

За брусникой,

И братишке отнесём.

(загибают пальчики, начиная с большого)

Раз, два, три, четыре, пять, (пальчики обеих рук «здороваются»,

начиная с больших)

(обе руки «идут» указательными и средними

пальцами по столу)

За черникой,

За малиной,

За калиной.

Землянику мы найдём

«Есть у каждого свой дом»

(дети «шагают» пальчиками по столу) В тиесочке пять грибов.

Мухомор красный

Гриб опасный. (сгибают и разгибают кулачки)

А второй – лисичка,

Рыжая косичка.

Третий гриб – волнушка, Розовое ушко.


А четвёртый гриб – сморчок, Бородатый старичок.

Пятый гриб – белый. Ешь его смело!

(на каждое двустишие дети разгибают по одному пальчику, начиная с большого)













Юбочки с точками черненькими. (Поджать ладони, пальцы прижать друг к другу.)

THE RESIDENCE OF THE PERSON OF

«Осенние листья»

Четыре, пять,

ики дуба мы соберём,

осенний букет отнесём.

ают» по столу средними и

«Грибы»

тельными пальчиками)

ья берёзы,

ья рябины,

ья осины.

ики тополя,

(загибают пальчики, начиная с большого) м листья собирать.

мают и разжимают кулачки)

бают пальчики, начиная с большого)

На солнышко они похожи. Встречают дружно новый день.

(Изобразить «солнышко»,)

А если будет жарко им.

То спрячутся все вместе в тень. (Сжать руки в кулачки.)





Задачи на 2022/2023 учебный год:

- 1. Продолжать разрабатывать методический материал по данной теме (сценарные планы НОД и СОД, подбор художественной литературы, создание картотек подвижных игр и экспериментов, создание дидактических игр и другое)
- 2. Увеличить численность творческой группы, путем привлечения коллег
- 3. Создание РППС в группах
- 4. Поиск разнообразных форм взаимодействия с родителями воспитанников

Спасибо за внимание!!!

